Estadística 2018

	Enero	Febrero	Marzo	Abril	Mayo	Junio	Julio	Agosto	Septiembre	Octubre	Noviembre	Diciembre	TOTAL
Destituciones													
Permanentes	2	5	0	0	0	0	0	0	0	0	0	0	**7**
Eventuales	0	0	0	0	0	0	0	0	0	0	0	0	**0**
Insubsistencias													
Permanentes	0	0	0	0	0	0	0	0	0	0	0	0	**0**
Eventuales	0	0	0	0	0	0	0	0	0	0	0	0	**0**
Separación del Cargo													
Permanentes	0	0	0	0	0	0	0	0	0	0	0	0	**0**
Eventuales	0	0	0	0	0	0	0	0	0	0	0	0	**0**
Suspención del Cargo													
Permanentes	0	1	0	0	0	0	0	0	0	0	0	0	**1**
Eventuales	0	0	0	0	0	0	0	0	0	0	0	0	**0**



Destituciones	Enero	Febrero	Marzo	Abril	Mayo	Junio	Julio	Agosto	Septiembre	Octubre	Noviembre	Diciembre	TOTAL
Permanentes	2	5	0	0	0	0	0	0	0	0	0	0	**7**
Eventuales	0	0	0	0	0	0	0	0	0	0	0	0	**0**



Estadística de Insubsistencias 2018

Insubsistencias	Enero	Febrero	Marzo	Abril	Mayo	Junio	Julio	Agosto	Septiembre	Octubre	Noviembre	Diciembre	TOTAL
Permanentes	0	0	0	0	0	0	0	0	0	0	0	0	**0**
Eventuales	0	0	0	0	0	0	0	0	0	0	0	0	**0**



Estadística de Separación del Cargo 2018

Separación del Cargo	Enero	Febrero	Marzo	Abril	Mayo	Junio	Julio	Agosto	Septiembre	Octubre	Noviembre	Diciembre	TOTAL
Permanentes	0	0	0	0	0	0	0	0	0	0	0	0	**0**
Eventuales	0	0	0	0	0	0	0	0	0	0	0	0	**0**



Estadística de Suspención del Cargo 2018

Suspensión del Cargo	Enero	Febrero	Marzo	Abril	Mayo	Junio	Julio	Agosto	Septiembre	Octubre	Noviembre	Diciembre	TOTAL
Permanentes	0	1	0	0	0	0	0	0	0	0	0	0	**1**
Eventuales	0	0	0	0	0	0	0	0	0	0	0	0	**0**

Actualizado: **Febrero 2018**